

Manual de Usuario

Sistema de Ventas Minegocio

Contenido

1.	Objetivo	3
2.	Módulos y sus funciones	3
2.1.	Dashboard	3
2.2.	Vender	4
2.3.	Ventas.....	4
2.3.1.	Ventas.....	4
2.3.2.	Ventas Pendientes.....	5
2.3.3.	Ventas Canceladas.....	5
2.4.	Catálogos	5
2.4.1.	Productos	5
2.4.2.	Categorías.....	7
2.4.3.	Clientes.....	7
2.4.4.	Cupones.....	8
2.4.5.	Comprobantes.....	8
2.4.6.	Sliders	9
2.4.7.	Calificaciones	9
2.4.8.	Lugares	10
2.4.9.	Envíos	10
2.5.	Finanzas	11
2.5.1.	Caja	11
2.5.2.	Cortes de Caja.....	11
2.5.3.	Reportes	12
2.5.4.	Balance	12
2.6.	Inventario	13
2.6.1.	Stock	13
2.6.2.	Reabastecimientos	14
2.7.	Configuración	14
2.8.	Usuarios.....	15
3.	Soporte y mejoras	15

1. Objetivo

Mostrar las funciones y brindar las instrucciones del Sistema de Ventas MINEGOCIO necesarias para que el usuario pueda utilizarlo sin problemas, MINEGOCIO está desarrollado con tecnología RESPONSIVA adaptable a la pantalla de cualquier dispositivo móvil (celulares, Tablet) y PC.

Es necesario mencionar que la Administración del Sistema se realiza mejor desde una computadora, aunque también es posible desde el dispositivo móvil.

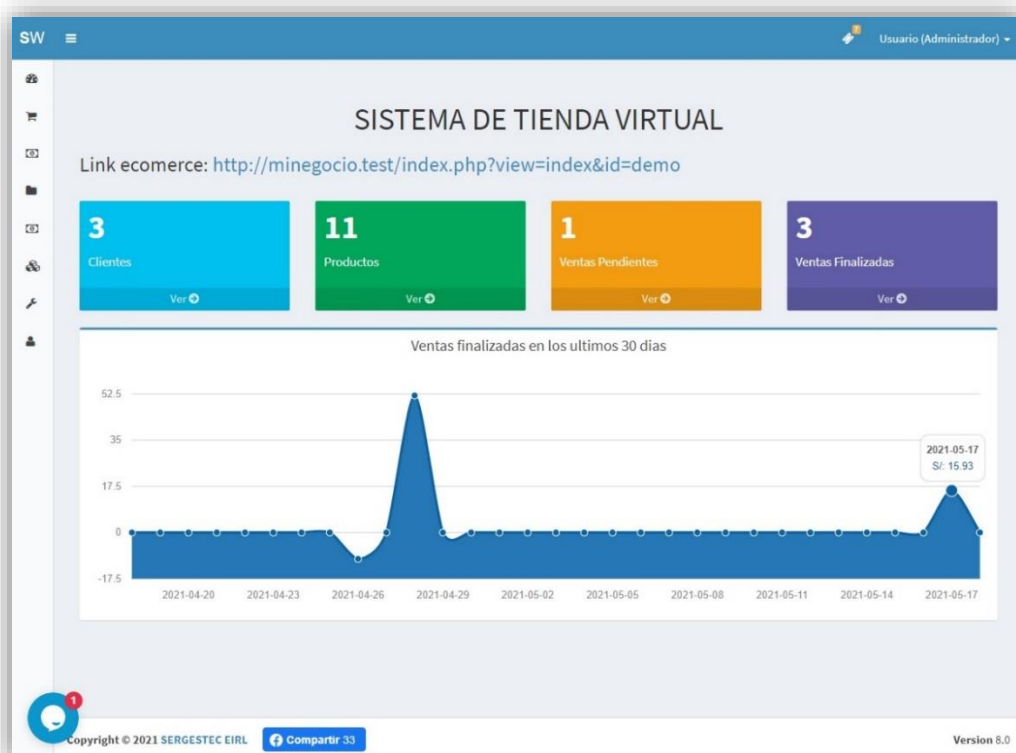
2. Módulos y sus funciones

Los módulos se encuentran ubicados al lado izquierdo y son los siguientes:

- Dashboard.
- Vender.
- Ventas.
- Catálogos.
- Finanzas.
- Inventario.
- Configuración.
- Usuarios.

2.1. Dashboard

Es el Dashboard del sistema, aquí se muestra un resumen de la información más importante del negocio, como es el número de equipos registrados, número de clientes, número de servicios, monto de ingresos del mes y en la parte inferior la gráfica de los ingresos diarios de los últimos 30 días.



2.2. Vender

Este módulo es para buscar los productos a vender, ingresar la cantidad, aplicar el descuento, seleccionar el cliente, ingresar el efectivo y confirmar la venta.

Vender

Buscar producto por código, nombre o descripción:

Lista de venta

N°	Cant.	Producto	Precio \$/	Total \$/	Acción
1	3	Refresco Bio de sábila	3.50	10.50	
2	5	Cigarros Lucky Strike Crush 20 u	6.00	30.00	

Descuento:

Buscar Cliente:

Efectivo \$/:

Subtotal: \$/ 40.50
IGV: \$/ 7.29
Total: \$/ 47.79

Copyright © 2021 SERGESTEC EIRL Version 8.0

2.3. Ventas

Este módulo consta de 3 sub módulos que contienen las ventas en sus diferentes estados.

2.3.1. Ventas

Este sub módulo muestra la lista de **Ventas Finalizadas** o Concretadas, si desea cambiar el estado de una de ellas, ingrese y seleccione el que corresponda (Pendiente, Pagado, Cancelado, Enviado o Finalizado).

Lista de Ventas

Mostrar 10 registros

Buscar:

N°	Imprimir	Venta	Cliente	Districto	SubTotal	Descuento	Envío	Total	Pago	Estado	Fecha	Responsable	Acción
1		#5	Enrique soleds	Otro	\$/ 15.93	0.00(0 %)	\$/ 0.00	\$/ 15.93	Contra entrega	Finalizado	2021-05-17 21:06:48	Usuario Demo	
2		#4	Jose Abanto	Otro	\$/ 28.32	0.00(0 %)	\$/ 0.00	\$/ 28.32	Contra entrega	Finalizado	2021-04-28 17:40:46	Usuario Demo	
3		#3	Pedro Noriega	Otro	\$/ 23.60	0.00(0 %)	\$/ 0.00	\$/ 23.60	Contra entrega	Finalizado	2021-04-28 17:20:55	Usuario Demo	

Mostrando registros del 1 al 3 de un total de 3 registros

Anterior 1 Siguiente

Copyright © 2021 SERGESTEC EIRL Version 8.0

2.3.2. Ventas Pendientes

Este sub módulo muestra las **Ventas Pendientes** que fueron realizadas desde la tienda virtual, puede cambiar el estado al verificar el pago concretado. Para cambiar el estado presione uno de los botones de la última columna (derecha).

Nota: En la columna **Responsable** podrá asignar el empleado encargado de entregar (si es para delivery) esa venta.

N°	Venta	Cliente	Distrito	SubTotal	Descuento	Envío	Total	Pago	Fecha	Responsable	Acción
1	#2	Pedro Noriega	Otro	S/ 4.72	0.00(0 %)	S/ 0.00	S/ 4.72	Contra entrega	2021-04-25 17:08:58	Usuario Demo	[Botones de acción]

2.3.3. Ventas Canceladas

Este módulo muestra la lista de **Ventas Canceladas**, las ventas de este módulo se pueden eliminar, si desea cambiar el estado de una de ellas, ingrese y seleccione el que corresponda (Pendiente, Pagado, Cancelado, Enviado o Finalizado).

N°	Venta	Cliente	Distrito	SubTotal	Descuento	Total	Pago	Fecha	Responsable	Acción
1	#1	Jose Abanto	Otro	S/ 8.26	0.00(0 %)	S/ 0.00	S/ 8.26	Contra entrega	2021-03-26 13:56:42	Usuario Demo [Botón Eliminar]

2.4. Catálogos

Contiene 9 sub módulos, Productos, Categorías, Clientes, Cupones, Comprobantes, Sliders, Calificaciones, Lugares y Envíos.

2.4.1. Productos

Este sub módulo muestra todos los productos registrados, la posibilidad de agregar nuevos, editarlos o eliminarlos.

A la derecha se encuentran 4 botones, el primero muestra como se verá el producto en la tienda virtual, el segundo sirve para agregar fotos adicionales del producto y los dos siguientes son para editar y eliminar respectivamente.

SW Usuario (Administrador)

Lista de Productos

Agregar Producto

Mostrar 10 registros

Buscar:

N°	Código	Imagen	Nombre	Categoría	Compra	Venta	Visibilidad	Exposición	Stock	Foto	Acción
1	1SLBQ		Bebida láctea con chocolate	Bebidas	S/ 2.00	S/ 4.50	Visible	Relevante	0	Imagen	
2	5LM7E		Cerveza Bundweiser	Licores	S/ 2.50	S/ 4.00	Visible	Relevante	49	Imagen	
3	81W81		Cerveza Coronita 210 ml	Licores	S/ 2.00	S/ 4.50	Visible	Relevante	97	Imagen	
4	6SOOT		Cerveza Cristal 330 ml	Licores	S/ 2.00	S/ 4.50	Visible	Relevante	80	Imagen	
5	0N8KA		Cerveza Cuzqueña de 330 ml	Licores	S/ 2.00	S/ 4.50	Visible	Relevante	67	Imagen	
6	2EDUU		Cerveza Pilsen de 310 ml	Licores	S/ 3.00	S/ 5.00	Visible	Relevante	60	Imagen	
7	SUTEO		Cerveza Tres Cruces 355 ml	Licores	S/ 2.00	S/ 4.50	Visible	Relevante	80	Imagen	
8	B4ZA0		Cerveza Ultra de 330 ml	Licores	S/ 3.00	S/ 5.50	Visible	Relevante	50	Imagen	
9	O3BMM		Cigarros Lucky Strike	Licores	S/ 4.00	S/ 6.00	Visible	Relevante	100	Imagen	

Para agregar productos presionar el botón **Agregar Producto**, se mostrará el formulario para completar la información. Los campos son:

- **Código:** Ingrese el código de barras leído por el lector o escríbalo manualmente.
- **Nombre:** Nombre corto del producto.
- **Descripción:** Información detallada del producto, marca, cantidad, propiedades, etc.
- **Precio de Compra:** Monto de compra del producto.
- **Precio de Venta:** Monto de venta del producto.
- **Imagen:** Botón de carga de la foto que se mostrará en la tienda virtual, importante que sea en formato JPG y 600x450 pixeles de resolución.
- **Es Visible:** Active el check si desea mostrarlo en la tienda virtual.
- **En Existencia:** Active si cuenta con stock del producto.
- **Producto destacado:** Active si desea mostrarlo en la ventana inicial de la tienda virtual, sino solamente se mostrará al buscarlo en las categorías.
- **Unidad:** Seleccione el tipo de unidad para el producto (Unidades, Kilogramos, Litros, etc.)
- **Categoría:** Seleccione la categoría a la que pertenece el producto, puede agregar hasta 5 categorías en el sub módulo **Categorías**.
- **Stock Inicial:** Ingrese la cantidad actual del producto.

Nuevo Producto

← Regresar

Codigo GASD6 **Nombre** Nombre del producto

Descripción Descripción

Precio de Compra S/ Precio de compra **Precio de Venta** S/ Precio de venta

Imagen (600x450px) [Elegir archivo](#) No se ha seleccionado ningún archivo

☐ Es Visible ☐ En Existencia ☐ Producto Destacado

Unidad -- SELECCIONAR -- **Categoría** -- SELECCIONAR --

Stock inicial Stock inicial

[Agregar Producto](#) [Limpiar Campos](#)

Copyright © 2021 SERGESTEC EIRL [Compartir 33](#) Version 8.0

2.4.2. Categorías

Aquí se muestra todas las categorías registradas en el sistema, tiene la posibilidad de agregar nuevas, modificarlas o eliminarlas.

Nota: Solamente puede agregar 5 para no deformar la vista de la tienda virtual.

Lista de Categorías

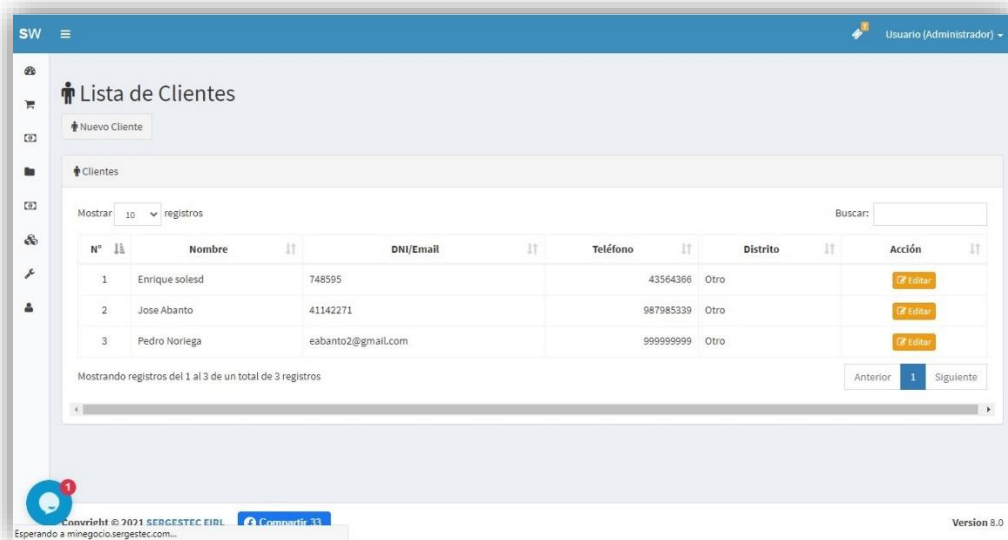
[Agregar Categoría](#)

N°	Ver	Nombre	Descripción	Activo	Acción
1		Bebidas		✓	Editar Eliminar
2		Licores		✓	Editar Eliminar

Copyright © 2021 SERGESTEC EIRL [Compartir 33](#) Version 8.0

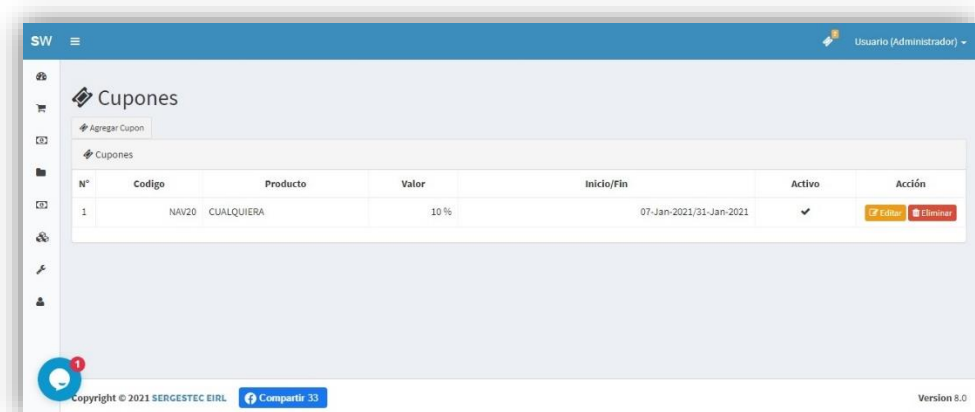
2.4.3. Clientes

Aquí se visualiza la lista de clientes auto registrados desde la tienda virtual o agregados desde la vista de administración, no puede eliminarlos, solamente editar la información.



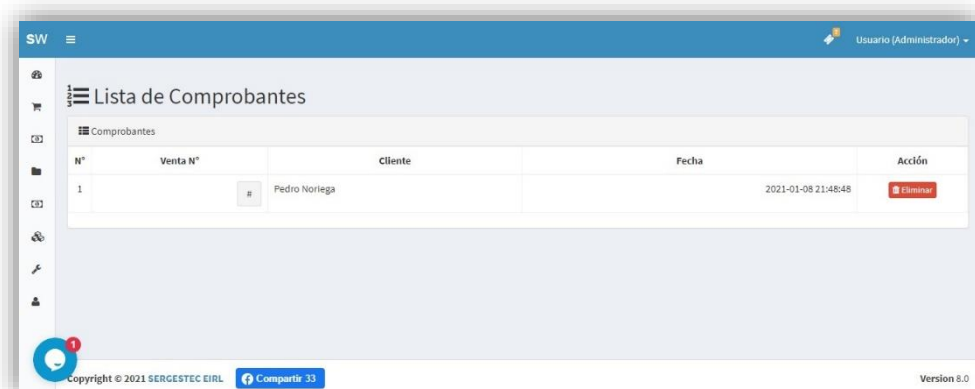
2.4.4. Cupones

Los cupones sirven para brindar descuentos a los clientes, agregue en el botón **Agregar Cupón**, complete la información y entregue el código a su cliente para aplicar el descuento en la venta.



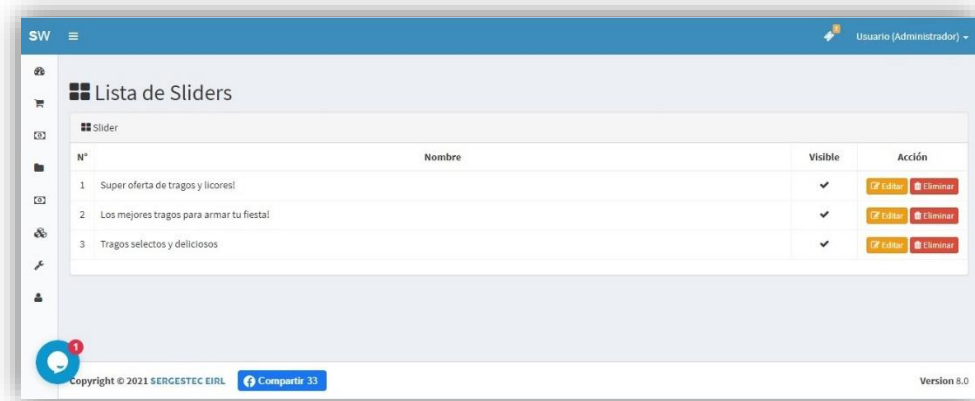
2.4.5. Comprobantes

Los comprobantes son archivos que el cliente adjunta a su compra para demostrar el pago realizado, al hacer clic en el símbolo # visualizará la foto adjuntada.



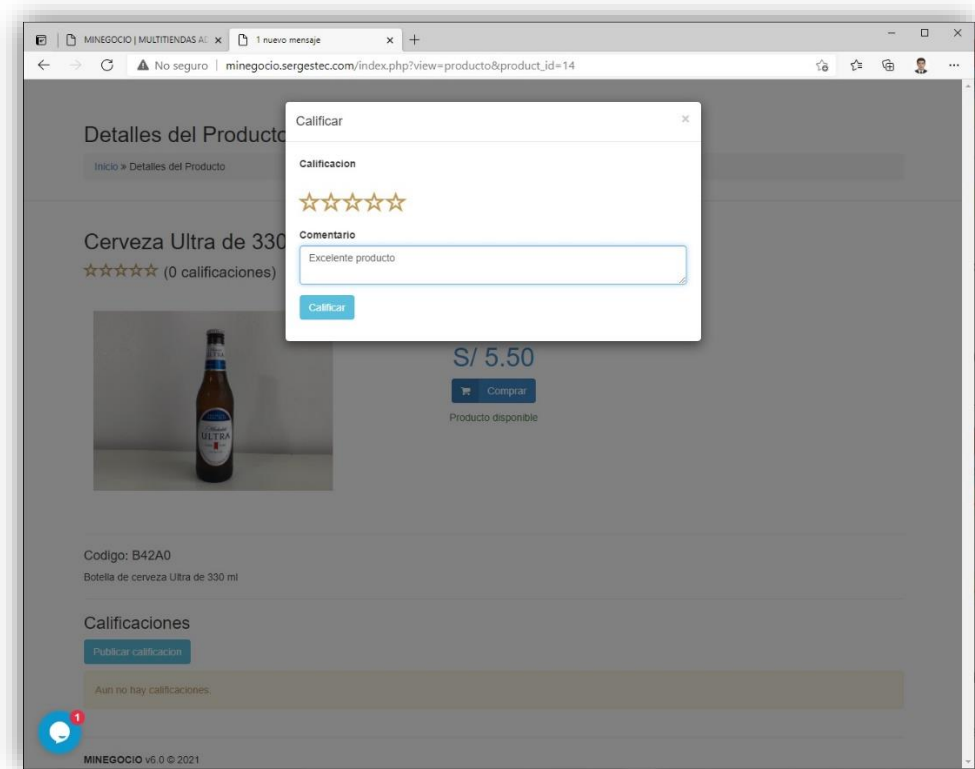
2.4.6. Sliders

Los Slider son las imágenes alargadas en la tienda virtual, puede agregar 3, modificarlas o eliminarlas, tenga en cuenta el formato y la resolución para que se visualice correctamente.

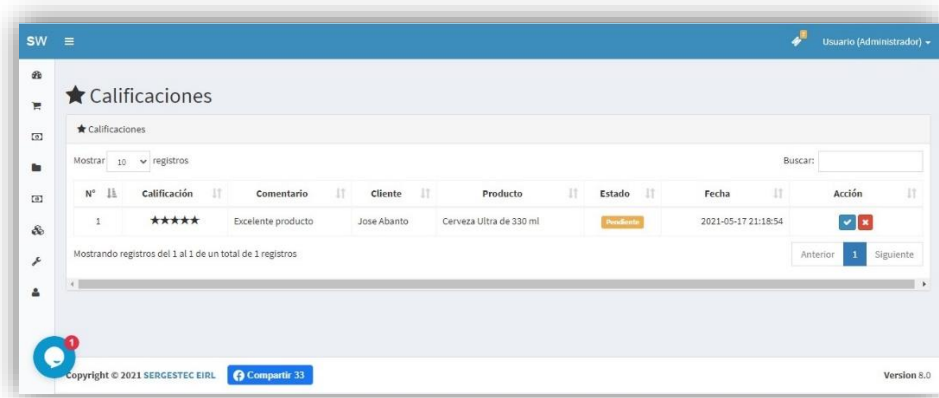


2.4.7. Calificaciones

Las calificaciones son realizadas por los clientes en la interfaz de la tienda virtual a la espera de la aprobación por parte del administrador.

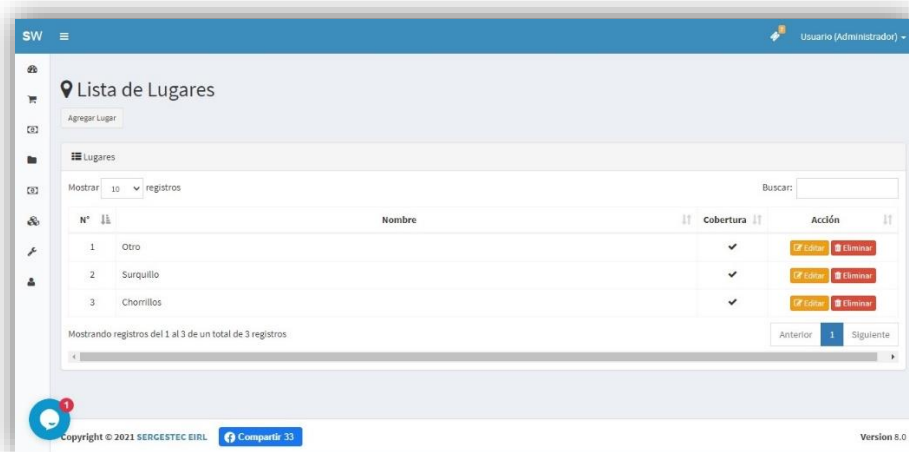


Como administrador usted puede aprobar o rechazar la calificación con los botones al lado derecho.



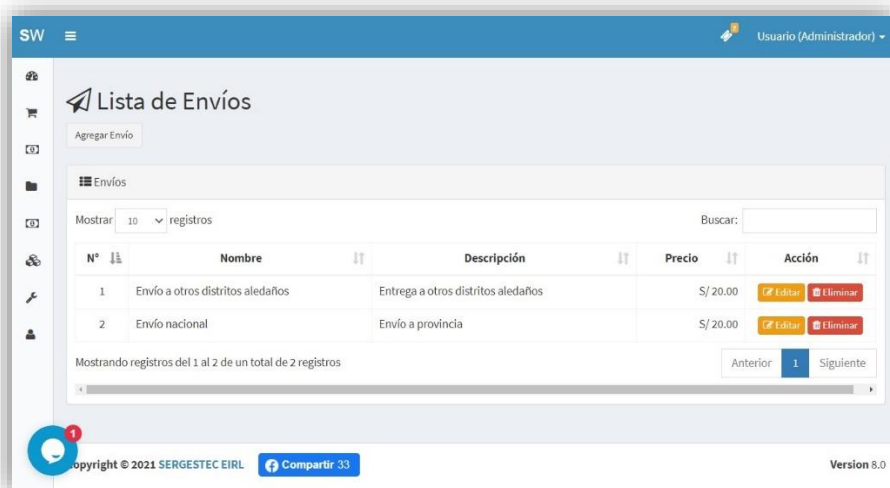
2.4.8. Lugares

Son los lugares de cobertura de su empresa, puede agregar, modificar o eliminar.



2.4.9. Envíos

Aquí se visualiza los costos de envío de acuerdo a la distancia establecida, esta información se muestra al cliente de la tienda virtual antes de efectuar la compra, puede agregar, modificar o eliminarlos.



2.5. Finanzas

Módulo relacionado a los ingresos por ventas en el sistema, tiene 4 sub módulos: caja, Cortes de caja, Reportes y Balance.

2.5.1. Caja

Visualice aquí las ventas realizadas después del último cierre de caja, en el lado superior derecho verá 2 botones, uno para mostrar los cortes de caja anteriores y el otro para procesar las ventas al corte actual.

SW Usuario (Administrador)

Caja Historial Procesar Ventas

Mostrar 10 registros Buscar:

N°	Venta N°	Total	Fecha
1	#5	S/ 15.93	2021-05-17 21:06:48

Mostrando registros del 1 al 1 de un total de 1 registros

Anterior 1 Siguiente

Total: S/. 15.93

Copyright © 2021 SERGESTEC EIRL Compartir 33 Version 8.0

2.5.2. Cortes de Caja

Muestra todos los cortes de caja realizados, haga clic en cada uno para ver el detalle de las ventas.

SW Usuario (Administrador)

Historial de Cortes de Caja Inicio Caja Historial

Mostrar 10 registros Buscar:

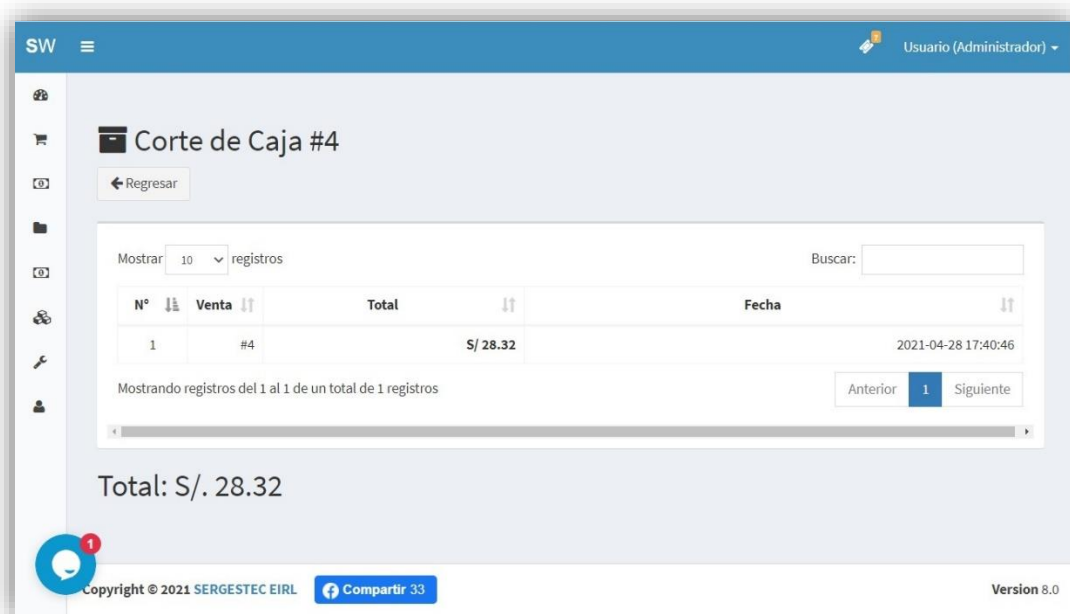
N°	Detalle	Total	Fecha
1	#1 →	S/ 0.00	2021-01-05 23:12:47
2	#2 →	S/ 0.00	2021-01-05 23:16:49
3	#3 →	S/ 23.60	2021-04-28 17:21:22
4	#4 →	S/ 28.32	2021-04-28 17:41:08

Mostrando registros del 1 al 4 de un total de 4 registros

Anterior 1 Siguiente

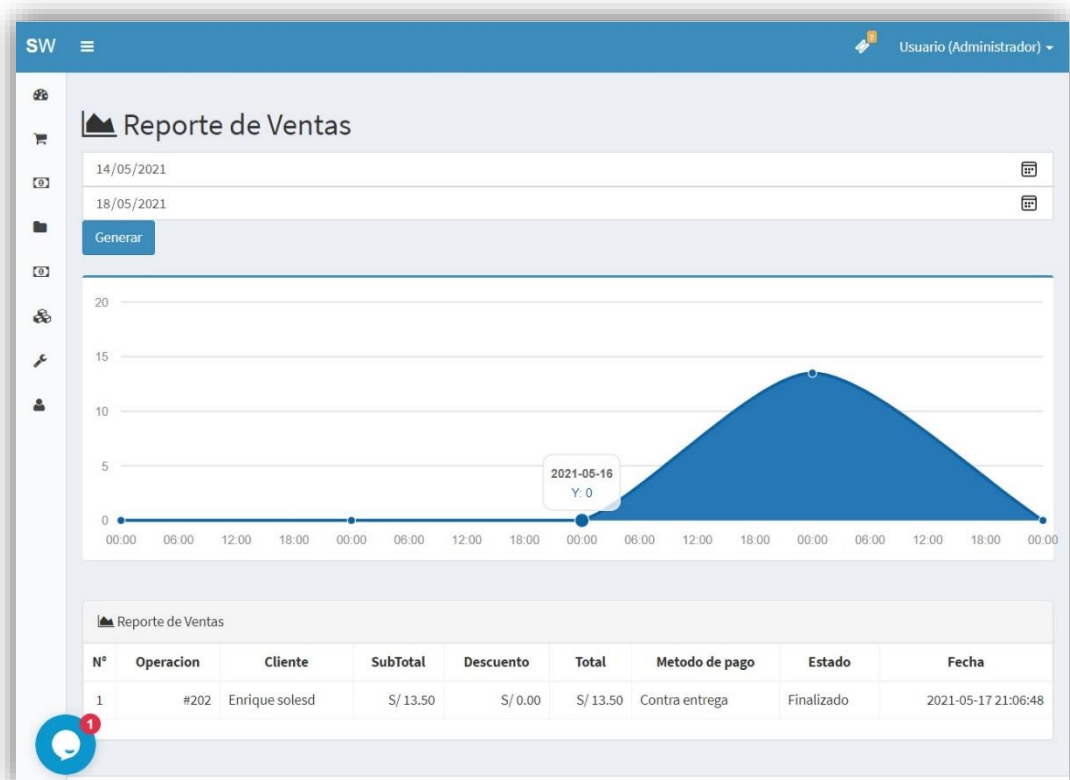
Total: S/ 51.92

Copyright © 2021 SERGESTEC EIRL Compartir 33 Version 8.0



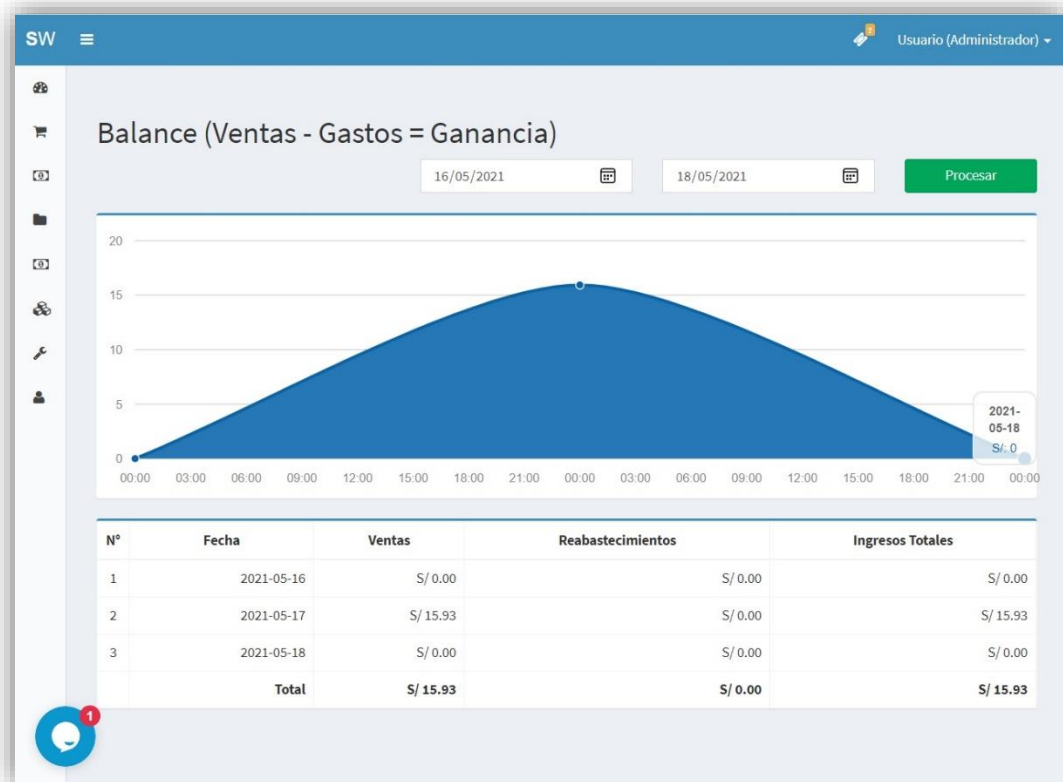
2.5.3. Reportes

Aquí se muestra el detalle de las ventas en intervalos de fechas personalizadas.



2.5.4. Balance

El balance muestra el resultado de las ventas menos las compras entre 2 fechas establecidas, ingrese las fechas y presione **Procesar** para ver los resultados.



2.6. Inventario

Este módulo tiene 3 sub módulos relacionados a las existencias de los productos.

2.6.1. Stock

Visualice aquí los productos y la posibilidad de agregar o quitar cantidades, también puede ver el historial de ingresos y salidas.

SW ☰ Usuario (Administrador)

Inventario de Productos

[Inicio](#) / [Inventario](#) / [Stock](#)

Mostrar 10 registros Buscar:

Nº	Codigo	Nombre	Disponible	Detalles
1	1SLBQ	Bebida láctea con chocolate	0	+ Agregar - Quitar Historial
2	5LM7E	Cerveza Bundweiser	49	+ Agregar - Quitar Historial
3	81W81	Cerveza Coronita 210 ml	97	+ Agregar - Quitar Historial
4	6S00T	Cerveza Cristal 330 ml	80	+ Agregar - Quitar Historial
5	0N8KA	Cerveza Cuzqueña de 330 ml	67	+ Agregar - Quitar Historial
6	2EDUU	Cerveza Pilsen de 310 ml	60	+ Agregar - Quitar Historial
7	SUTEO	Cerveza Tres Cruces 355 ml	80	+ Agregar - Quitar Historial
8	B42A0	Cerveza Ultra de 330 ml	50	+ Agregar - Quitar Historial
9	O3BMM	Cigarros Lucky Strike Crush 20 u	100	+ Agregar - Quitar Historial
10	MC41N	Refresco Bio de sábila	95	+ Agregar - Quitar Historial

Mostrando registros del 1 al 10 de un total de 11 registros

[Anterior](#) [1](#) [2](#) [Siguiente](#)

2.6.2. Reabastecimientos

Muestra la lista de reabastecimientos, haga clic en el reabastecimiento que desee para ver el detalle del mismo.

Si desea agregar un reabastecimiento presione **Nuevo Reabastecimiento**, busque los productos ingrese el proveedor, el monto y finalice, visualizará en la lista general.

SW Usuario (Administrador)

Lista de Reabastecimientos

Nuevo Reabastecimiento

Reabastecimientos

Mostrar 10 registros Buscar:

N°	Compra N°	Proveedor	Total	Pago	Estado	Fecha
1	Resumen # 1	Pablo Marmol	S/ 10.00	Contra entrega	Finalizado	2021-04-26 08:46:54

Mostrando registros del 1 al 1 de un total de 1 registros

Anterior 1 Siguiente

Copyright © 2021 SERGESTEC EIRL Compartir 33 Version 8.0

2.7. Configuración

Visualice aquí la información de la empresa, modifíquela correctamente ya que ésta se mostrará en la parte superior del ticket.

Puede ingresar un logo, nombre, numero de RUC, dirección, ciudad, país, moneda, valor de impuesto y nombre de impuesto.

SW Usuario (Administrador)

Configuración

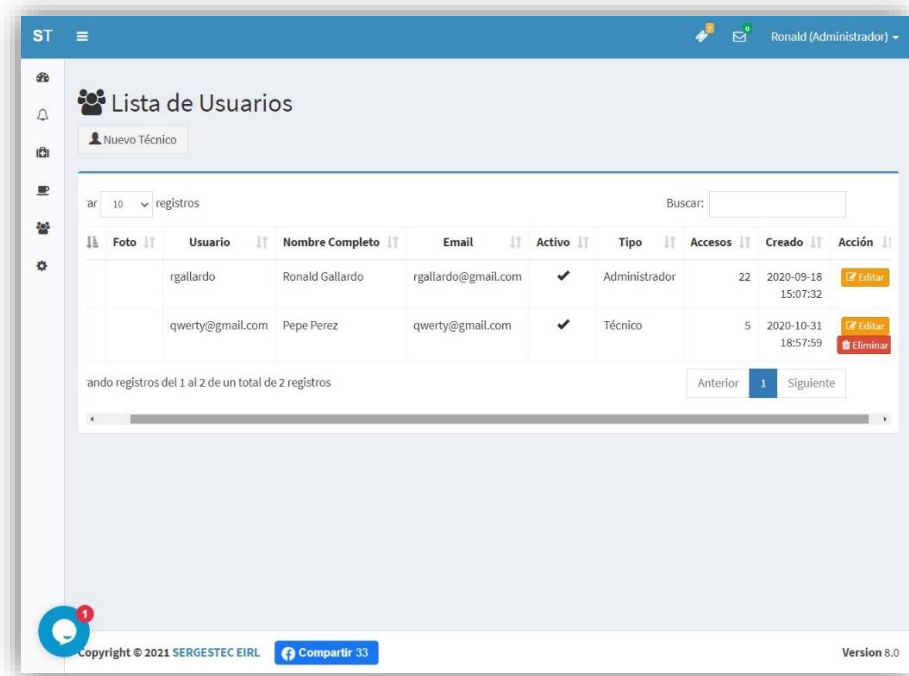
Configure aquí la información de la empresa, esta será visualizada en la parte superior del ticket.

N°	Logo	Nombre	RUC	Dirección	Ciudad	País	Moneda	Impuesto	Nombre de Impuesto	Acción
1	LOGO	demo	20123456789	Av. Producción Nacional 267 Urb Villa, Chorrillos	Lima	Perú	S/	18 %	IGV	Editar

Copyright © 2021 SERGESTEC EIRL Compartir 33 Version 8.0

2.8. Usuarios

Muestra la lista de usuarios que acceden al sistema, desactivarlos, editarlos o eliminarlos. También tiene la posibilidad de agregar nuevo, para eso haga clic en el botón “Nuevo Usuario” y complete los campos requeridos.



3. Soporte y mejoras

Todos nuestros sistemas están en constante mejora y aplicamos cambios continuamente de acuerdo a las solicitudes de los usuarios.

Para solicitar ayuda, reportar errores o registrar sugerencias lo puede hacer en nuestro sistema de tickets <http://soporte.sergestec.com>